Phiên giao dịch ngày: **4/1/2025**

Thống kê thị trường	HOSE	HNX
Index	1,317.33	236.42
% Thay đổi Index	0.80%	0.58%
KLGD (CP)	585,837,226	74,701,723
GTGD (tỷ đồng)	14,994.82	1,145.99
% Thay đổi GTGD	-29.22%	16.46%

Diễn biến VN-INDEX

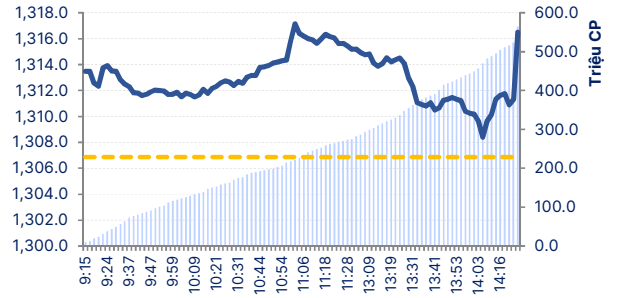

Top Giao dịch NĐTNN HOSE (Tỷ đồng)

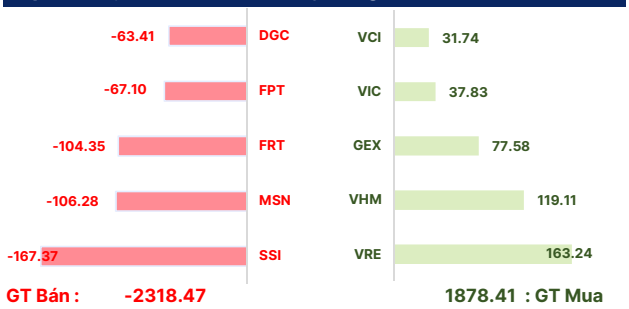

Biến động nhóm ngành

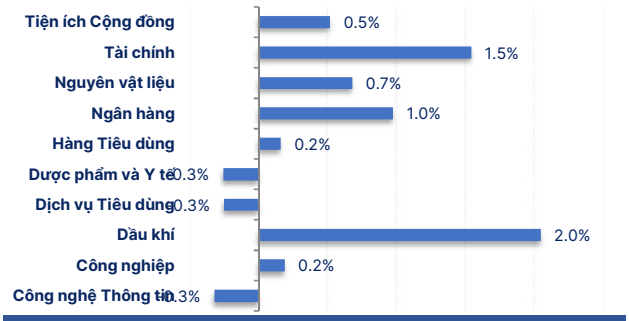

Phân Tích Kỹ Thuật VN-INDEX

DIỄN BIẾN CHIẾN LƯỢC THỊ TRƯỜNG

Sau 04 phiên liên tiếp chịu áp lực điều chỉnh từ vùng giá 1.340 điểm, giảm khá mạnh với thanh khoản khá đột biến phiên trước về vùng giá quanh 1.300 điểm. VN-INDEX đã phục hồi tốt trở lại trong phiên hôm nay. Kết phiên VN-INDEX tăng 10,47 điểm (+0,80%) lên mức 1.317,22 điểm, kiểm tra kháng cự 1.325 điểm. Trong khi VN30 tăng 13,03 điểm (+0,96%) lên mức 1.376,91 điểm, vượt lên lại giá cao nhất tháng 10/2024 quanh 1.374 điểm.

Độ rộng trên HOSE nghiên về phục hồi với 206 mã tăng giá, mức độ phục hồi kém với thanh khoản suy giảm ở nhiều nhóm mã, duy trì tích cực vượt trội với các cổ phiếu Vincom và ngân hàng, điện.. đột biến trở lại ở nhóm khoáng sản... 98 mã giảm giá với áp lực bán tiếp tục gia tăng ở các mã nhóm công nghệ, viễn thông, cao su... và 61 cổ phiếu giữ giá tham chiếu. Thanh khoản thị trường giảm khá mạnh với khối lượng giao dịch giảm -26,9% trên HOSE, dưới mức trung bình. Thể hiện mức độ phục hồi kém ở nhiều mã. Khối ngoại vẫn bán ròng với giá trị -440,1 tỷ đồng trên HOSE trong phiên hôm nay.

Trên thị trường phái sinh, kỳ hạn VN30F2504 tăng +6 điểm (+0,44%), đóng cửa tại 1.366 điểm. Chênh lệch -10,91 điểm so với VN30, các kỳ hạn xa hơn là VN30F2505 VN30F2506 VN30F2509 chênh lệch từ -9,01 điểm đến -11,91 điểm so với VN30, đây là các mức chênh lệch rất lớn, thể hiện tâm lý kỳ vọng điều chỉnh của các nhà giao dịch phái sinh trong ngắn hạn. Tổng khối lượng hợp đồng giao dịch -2,26% so với phiên trước, và thấp hơn mức trung bình 20 phiên. Xu hướng ngắn hạn của VN30F2504, khả năng sau khi kiểm định vùng hỗ trợ 1.360 điểm sẽ có một nhịp hồi ngắn kiểm định kháng cự 1.380 điểm trong tuần này. Khối lượng mở OI hôm nay là 38.127 cao hơn so với phiên gần nhất là 34.860 cho thấy xu hướng gia tăng các vị thế nắm giữ.

VN-INDEX đang kết thúc giai đoạn tăng giá mạnh từ 1.220 điểm đến vùng giá 1.340 điểm. Chuyển sang tích lũy trên vùng hỗ trợ quanh 1.300 điểm, tương ứng tương ứng vùng giá cao nhất năm 2024, cũng như kênh giá tích lũy trong cả năm 2024 sau khi vượt lên trong cuối tháng 2/2024. Kháng cự gần nhất 1.325 điểm, tương ứng giá trung bình 20 phiên hiện nay. Xu hướng ngắn hạn VN-INDEX sẽ cải thiện nếu vượt lên lại vùng kháng cự này. Thị trường đang phân hóa tốt dựa trên kỳ vọng kết quả kinh doanh quí I/2025.

Trong ngắn hạn, chúng tôi cho rằng ở vùng giá quanh 1.280 điểm - 1.300 điểm là vùng giá hợp lý để xem xét giải ngân. Thị trường cũng thể hiện mức độ phân hóa, phục hồi tốt ở vùng hỗ trợ quanh 1.300 điểm. Bởi lẽ rất nhiều mã, nhóm mã đã chịu áp lực giảm giá trong suốt thời gian qua, tiếp tục chịu áp lực bán mạnh trong tháng 3/2025 đã về vùng giá tương đối hợp lý, xét trên yếu tố nội tại của doanh nghiệp và triển vọng kinh doanh. Nhà đầu tư tỉ trọng trung bình nên hạn chế bán ra ở vùng giá này. Xem xét cẩn trọng đối với các vị thế mua mới. Ưu tiên tập trung vào các mã cơ bản tốt, có kỳ vọng kết quả kinh doanh tăng trưởng.

Nhà đầu tư duy trì tỉ trọng hợp lý. Mục tiêu đầu tư hướng tới các mã có nền tảng cơ bản tốt, đầu ngành trong các ngành chiến lược, tăng trưởng vượt trội của nền kinh tế.

DANH SÁCH CỔ PHIẾU THEO DÕI

MÃ	Giá hiện tại (1.000đ)	Vùng mua dự kiến (1.000 đ)	Giá mục tiêu (1.000 đ)	Giá dừng lỗ (1.000đ)	Thông số cơ bản			Điều kiện giải ngân
					P/E	T.trưởng Doanh thu	T.trưởng Lợi nhuận	
TCL	41.35	39-40	45-46	36	9.3	19.6%	2.3%	Theo dõi giải ngân
PHR	62.00	60-62	74-75	54	17.9	35.8%	54.3%	Theo dõi giải ngân
PVT	24.80	26-27	30-32	25	8.1	21.6%	-8.6%	Theo dõi giải ngân
VRE	20.00	17-17.5	20-21	16	10.1	14.1%	2.1%	Theo dõi giải ngân
FPT	120.50	115-120	140-145	110	22.5	19.9%	20.8%	Theo dõi giải ngân
BVH	52.70	50-51	56-58	49	18.8	-0.6%	49.5%	Theo dõi giải ngân
POW	12.95	12.3-12.7	15.5-16	11.5	24.2	32.5%	-44.0%	Theo dõi giải ngân
SCS	70.00	69-71	81-83	66	10.3	47.9%	32.6%	Theo dõi giải ngân
SGN	83.50	81-83	92-94	79	10.4	6.6%	214.4%	Theo dõi giải ngân
PNJ	83.40	76-81	92-93	72	13.2	-12.1%	15.9%	Theo dõi giải ngân
RAL	125.50	122-125	145-150	115	5.0	-38.4%	-6.1%	Theo dõi giải ngân

TIN NỔI BẬT

Chính quyền Tổng thống Trump mong muốn tăng hợp tác với Việt Nam	Đại sứ Knapper khẳng định Việt Nam là đối tác quan trọng trong chuỗi cung ứng toàn cầu và chính quyền Tổng thống Trump mong muốn tăng hợp tác song phương. Tổng Bí thư Tô Lâm ngày 31/3 tiếp Đại sứ Mỹ Marc Knapper tại trụ sở Trung ương Đảng và trao đổi về những tiến triển trong quan hệ hai nước trên mọi lĩnh vực với nhiều kết quả tích cực, trong đó nổi bật là duy trì đà phát triển ổn định của quan hệ kinh tế - thương mại - đầu tư, theo thông cáo của Bộ Ngoại giao. Đại sứ Knapper cho biết các doanh nghiệp và đối tác Mỹ rất coi trọng hợp tác kinh tế - thương mại - đầu tư với Việt Nam. Ông nói Mỹ nhìn nhận Việt Nam là một trong những đối tác quan trọng trong chuỗi cung ứng toàn cầu và thị trường Việt Nam đang mở ra nhiều cơ hội cho các sản phẩm và dịch vụ của Mỹ. Đại sứ Knapper cũng khẳng định chính quyền Tổng thống Donald Trump rất coi trọng quan hệ Đối tác Chiến lược Toàn diện với Việt Nam và mong muốn hai nước tiếp tục tăng cường hợp tác. Ông đánh giá cao Việt Nam đã có loạt biện pháp thiết thực trong thúc đẩy quan hệ thương mại song phương hài hòa và bền vững, cảm ơn việc các lãnh đạo Việt Nam đã chỉ đạo giải quyết những mối quan tâm của chính quyền Tổng thống Trump.
Thủ tướng chủ trì cuộc họp về chính sách ưu đãi thị thực và quay trở lại quốc tịch Việt Nam	Chiều 31/3, Thủ tướng Phạm Minh Chính chủ trì cuộc họp Thường trực Chính phủ về chính sách miễn thị thực đơn phương và chính sách ưu đãi thị thực với một số đối tượng; việc quay trở lại quốc tịch Việt Nam với người Việt Nam ở nước ngoài. Tại cuộc họp, Thường trực Chính phủ ghi nhận, đánh giá cao Bộ Công an, Bộ Ngoại giao và các bộ, ngành liên quan đã khẩn trương triển khai các nhiệm vụ được giao về chính sách miễn thị thực đơn phương và chính sách ưu đãi thị thực nhằm thu hút một số đối tượng trong thời gian vừa qua, giúp chính sách thị thực ngày càng thông thoáng, thuận lợi hơn. Tuy nhiên, chính sách thị thực của Việt Nam vẫn cần tiếp tục được cải thiện, đáp ứng mục tiêu góp phần phát triển kinh tế - xã hội, thúc đẩy ngành du lịch, thu hút các nhà đầu tư, chuyên gia nước ngoài trên các lĩnh vực đến Việt Nam, thể hiện hình ảnh một Việt Nam an toàn, mến khách, giúp nâng cao hơn nữa vị thế, uy tín của đất nước ta. Phát biểu kết luận, cùng với cho ý kiến về một số nội dung cụ thể và các nguyên tắc, Thủ tướng Phạm Minh Chính nhấn mạnh, việc nghiên cứu, mở rộng chính sách miễn thị thực, ưu đãi thị thực và nghiên cứu sửa đổi quy định về quốc tịch để phù hợp tình hình hiện nay, đáp ứng yêu cầu thực tiễn, thể chế hóa, cụ thể hóa chủ trương, đường lối của Đảng thành chính sách, pháp luật của Nhà nước (trong đó có Nghị quyết số 36, Chỉ thị số 45 và Kết luận số 12 của Bộ Chính trị về công tác đối với người Việt Nam ở nước ngoài; Nghị quyết số 57 của Bộ Chính trị về đột phá phát triển khoa học, công nghệ, đổi mới sáng tạo và chuyển đổi số quốc gia).
KBC giải trình ra sao khi lợi nhuận giảm sau kiểm toán?	Tổng Công ty Phát triển Đô thị Kinh Bắc - CTCP (HOSE: KBC) vừa công bố báo cáo tài chính kiểm toán năm 2024, ghi nhận lợi nhuận sau thuế hợp nhất đạt 423 tỷ đồng, giảm 37 tỷ đồng so với báo cáo tự lập. Nguyên nhân chính đến từ việc lợi nhuận các công ty liên kết giảm, kéo theo sự điều chỉnh ở khoản "Phần lãi/(lỗ) từ công ty liên kết" trong báo cáo kết quả kinh doanh. So với năm 2023, kết quả kinh doanh năm vừa qua của KBC giảm mạnh. Lợi nhuận sau thuế giảm 81%, từ 2,245 tỷ đồng xuống còn 423 tỷ đồng. Công ty lý giải do chưa ghi nhận đầy đủ doanh thu từ các hợp đồng cho thuê đất đã ký kết. Riêng công ty mẹ, lợi nhuận chỉ đạt 14.4 tỷ đồng, rơi đến 98%, chủ yếu do doanh thu từ khu công nghiệp sụt giảm. Trước những băn khoăn trên, Tổng Giám đốc KBC khẳng định Doanh nghiệp không đặt chỉ tiêu cao để "lấy lòng" cổ đông, mà do vướng mắc về pháp lý khiến tiến độ triển khai các dự án bị chậm. "Giá như được đền bù nhanh hơn, nhà đầu tư đã đến nhanh hơn. Kế hoạch sử dụng đất phải chờ 5 năm mới được cấp một lần, khách hàng có nhu cầu nhưng KBC vẫn phải chờ thủ tục pháp lý", người đứng đầu Ban Điều hành bày tỏ.
Cổ phiếu giảm hơn 20% từ đỉnh, Chủ tịch DGC khuyên cổ đông 'đừng bán'	Ông Huyền khuyên cổ đông nên giữ vững niềm tin vào tương lai của tập đoàn trong 5-10 năm tới. “Có bao nhiêu cổ phiếu thì giữ bấy nhiêu, đừng bán đi, đừng mua vào vội, tương lai của Đức Giang trong 5 năm tới còn rất mạnh. Cứ ăn no, ngủ kỹ, sẽ chiến thắng”, Chủ tịch DGC gửi gắm cổ đông. Năm nay, ban lãnh đạo Hóa chất Đức Giang đặt mục tiêu doanh thu 10.385 tỷ đồng, tăng hơn 5% so với năm trước, trong khi lợi nhuận sau thuế dự kiến giảm nhẹ 3%, xuống còn 3.000 tỷ đồng. Công ty tiếp tục duy trì mức cổ tức 30% như năm 2024. Đồng thời, doanh nghiệp có kế hoạch đầu tư 1.200 tỷ đồng để xây dựng tổ hợp hóa chất Đức Giang Nghi Sơn, 50 tỷ đồng để hoàn thiện nhà máy cồn Đăk Nông, và 40 tỷ đồng nâng cấp nhà máy Ắc quy Tia Sáng. Chủ tịch Đào Hữu Huyền tiết lộ kế hoạch triển khai dự án khu chung cư Hóa chất Đức Giang rộng 5,4 ha tại Long Biên (Hà Nội) với khoảng 1.000 căn hộ chung cư và 60 căn liền kề, dự kiến mang lại doanh thu hơn 5.000 tỷ đồng và lợi nhuận khoảng 1.000 tỷ đồng. Dù mở rộng sang bất động sản, ông Huyền nhấn mạnh không hào hứng với lĩnh vực bất động sản, do tập đoàn có đất nên phải làm chứ không phải chiến lược đa ngành. Ông tiết lộ có đối tác trả 400 tỷ đồng để chuyển nhượng lại dự án nhưng tập đoàn không bán. "Có trả nghìn tỷ tôi cũng không bán. Chúng tôi muốn xây để cán bộ công nhân viên có nhà để ở, không phải mục đích kinh tế", Chủ tịch DGC nhấn mạnh.

CHỈ SỐ TÀI CHÍNH HOSE

Giá trị giao dịch theo nhóm vốn hóa

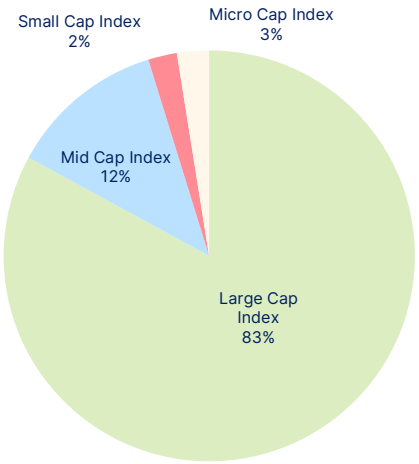

Giá trị giao dịch theo nhóm ngành

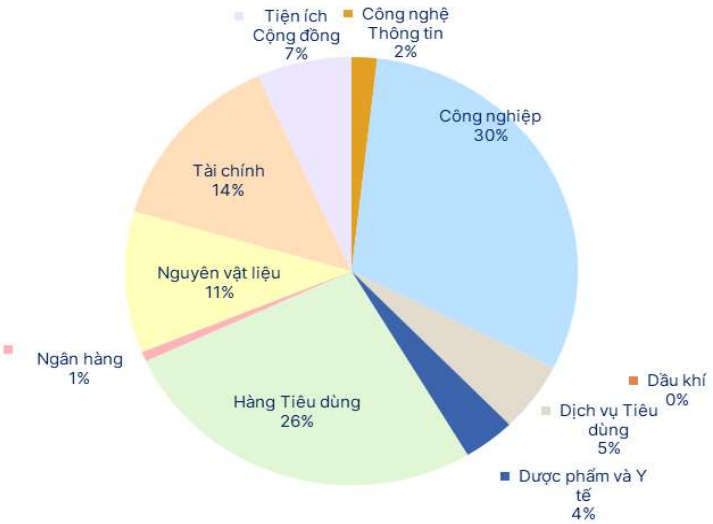

Top vốn hóa

Mã	KLGD	ROE	EPS	P/E	P/B
VCB	534,763	18.7%	4,049	15.8	2.7
BID	272,078	18.8%	3,639	10.6	1.8
CTG	222,586	18.5%	4,720	8.8	1.5
VIC	221,772	7.9%	3,069	18.9	1.4
VHM	210,710	15.8%	7,350	7.0	1.0

Top KLGD lớn nhất

Mã	KLGD	ROE	EPS	P/E	P/B
SHB	37,912,504	17.1%	2,273	5.5	0.9
GEX	33,420,300	7.3%	1,911	12.3	0.9
VIX	25,158,400	5.3%	615	19.9	1.1
SSI	18,403,501	11.3%	1,536	16.9	1.9
VRE	16,455,600	10.3%	1,802	10.6	1.0

Top 5 cổ phiếu tăng giá

Mã	+/-%	ROE	EPS	P/E	P/B
VAF	6.9%	11.9%	1,617	11.1	1.3
YBM	6.9%	7.3%	941	14.6	1.0
FCM	6.9%	0.3%	33	113.5	0.3
DTT	6.9%	8.8%	1,425	11.3	1.0
SMC	6.9%	-41.2%	(3,663)	-	1.0

Top 5 cổ phiếu giảm giá

Mã	+/-%	ROE	EPS	P/E	P/B
PMG	-6.9%	3.8%	535	15.6	0.6
FRT	-6.7%	16.5%	2,331	70.8	10.6
SRF	-5.6%	0.4%	52	193.1	0.8
SHI	-4.8%	3.8%	485	32.4	1.2
TNC	-4.7%	12.2%	2,132	15.5	1.9

Top KLGD NĐT nước ngoài mua ròng

Mã	KL mua	ROE	EPS	P/E	P/B
VRE	8,219,500	10.3%	1,802	10.6	1.0
GEX	3,181,252	7.3%	1,911	12.3	0.9
VHM	2,256,682	15.8%	7,350	7.0	1.0
VCI	815,924	9.0%	1,537	24.9	2.1
VIC	648,715	7.9%	3,069	18.9	1.4

Top KLGD NĐT nước ngoài bán ròng

Mã	KL bán	ROE	EPS	P/E	P/B
SSI	-6,429,522	11.3%	1,536	16.9	1.9
TPB	-3,396,580	17.3%	2,290	6.2	1.0
VPB	-1,919,300	11.0%	1,989	9.6	1.0
OCB	-1,783,300	10.5%	1,287	8.7	0.9
MSN	-1,601,472	5.1%	1,344	49.7	2.4

Website: www.shs.com.vn

Chịu trách nhiệm nội dung:

Trưởng nhóm: Phan Tấn Nhật
nhat.pt@shs.com.vn

Chuyên viên: Vũ Tuấn Duy
duy.vt@shs.com.vn

Tất cả những thông tin nêu trong báo cáo nghiên cứu này đã được xem xét cẩn trọng, tuy nhiên Công ty Cổ phần Chứng khoán Sài Gòn - Hà Nội (SHS) không chịu bất kỳ một trách nhiệm nào đối với tính chính xác của những thông tin được đề cập đến trong báo cáo. Các quan điểm, nhận định và đánh giá trong báo cáo này là quan điểm cá nhân của các chuyên viên phân tích mà không đại diện cho quan điểm của SHS.

Báo cáo này chỉ nhằm mục tiêu cung cấp thông tin mà không hàm ý khuyên người đọc mua, bán hay nắm giữ chứng khoán. Người đọc chỉ nên sử dụng báo cáo nghiên cứu này như là một nguồn thông tin tham khảo.

SHS có thể có những hoạt động hợp tác kinh doanh với các đối tượng được đề cập đến trong báo cáo này. Người đọc cần lưu ý rằng SHS có thể có những xung đột lợi ích đối với các nhà đầu tư khi thực hiện báo cáo nghiên cứu phân tích này.

Dữ liệu tài chính được cung cấp bởi FiinGroup và Fialda

Mọi thông tin xin vui lòng liên hệ:
Phòng Phân tích - Công ty Cổ Phần Chứng khoán Sài Gòn - Hà Nội

Trụ sở chính tại Hà Nội
Tầng 1-5, Tòa nhà Unimex Hà Nội Số 41 Ngô Quyền, Hàng Bài, Q. Hoàn Kiếm, Tp. Hà Nội
Tel: (84-24)-3818 1888
Fax: (84-24)-3818 1688

Chi nhánh Hồ Chí Minh
Tầng 3, Cao Ốc Sài Gòn Metropolitan
Số 235 Đồng Khởi, P. Bến Nghé, Q1, Tp. Hồ Chí Minh
Tel: (84-8)-3915 1368
Fax: (84-8)-3915 1369

Chi nhánh Đà Nẵng
Tầng 8, Tòa nhà Thành Lợi 2 Số 03 Lê Đình Lý, Phường Vĩnh Trung, Quận Thanh Khê, Tp. Đà Nẵng
Tel: (84-511)-352 5777
Fax: (84-511)-352 5779